

# Roba i usluge

Dio modula: [Fiskalni uređaji](#), [Prodaja \(CRM\)](#), [Zadaci \(TMS\)](#).

Program služi za unos i održavanje podataka o robama i uslugama koje se prodaju putem fiskalnih uređaja [SunMicroFiscal](#) ili [MicraDt](#). Usluge se mogu prodavati i preko modula [Zadaci \(TMS\)](#).

## Tražilica

Iznad tražilice nalazi se mogućnost izbora tvrtke, ako ih ima više, i odjela za koji se traži roba ili usluga. To je zato što odjeli mogu imati različite artikle i usluge, različite šifre i različite cijene. Koji šifarnik artikala se koristi određeno je u podacima o [odjelu](#).

Tražilica se sastoji od dvije kartice:

### 1. Traži
















Lista artikala se može izdvojiti po slijedećim kriterijima:

- **Vrsta** - ovdje treba izabrati vrstu fiskalnog uređaja za kojeg se traže podaci o artiklima. Podaci su zapravo isti, ali se razlikuju šifre i kratki nazivi artikla. Ostaviti prazno za artikle i usluge koje se ne prodaju preko naplatnih uređaja.
- **Grupa** - prikazati artikle samo iz izabrane grupe.
- **Oznaka** - prikazati artikle s izabranom oznakom. Upisuju se u programu [sifarnici-tags](#).
- **Naziv** - prikazati artikle čiji naziv sadrži upisanu riječ.
- **Šifra** - prikazati artikl sa upisanom šifrom (ovisno o vrsti fiskalnog uređaja).
- **Barkod** - prikazati artikle čiji barkod sadrži upisane brojke.
- **Kataloški broj** - prikazati artikle čiji kataloški broj sadrži upisane znakove.
- **Jedinica mjere** - prikazati artikle s izabranom jedinicom mjere.
- **Status** - prikazati sve artikle, samo aktivne ili samo neaktivne.

### 1. Ispisi

Kartica sadrži tri tipke za ispis PDF dokumenata:

- **Ispis artikala** - možete izabrati jednu grupu ili ispisati artikle po svim grupama.
- **Ispis slika** - svaki artikl može imati svoju sliku ili koristiti standardnu sliku koja postoji u sustavu. Ispisuje se jedna stranica slika počevši od šifre artikla koja se upiše u dijalogu za ispis. Ovaj ispis može poslužiti kao pomoćno sredstvo (podsjetnik) za rad na naplatnom uređaju.

1	GROŽĐE		16	DINJA		31	PATLIĐAN	
2	BANANA		17	SMOKVA		32	SIR TARTUF 1 kg	
3	TREŠNJA		18	MASLINOVO ULJE 1L		33	GLJIVA	
4	LUBENICA		19	NEKTARINA		34	TARTUF	
5	JABUKA		20	KRAVLJI SIR TVRDI 1 kg		35	MANDARINA	

- **Ispis naljepnica** - služi za ispis slika artikala na naljepnice koje se postavljaju na tipke fiskalne vage [SunMicroFiscal](#). Ispisuju se dva seta naljepnica na jednom A4 papiru.



## Lista

Na listi se prikazuju slijedeći podaci: Šifra, Barkod, Naziv, Naziv za (kasu ili vagu), Jedinica mjere, PDV tarifa, Trošarina i Maloprodajna cijena (MPC). Iznad liste je tipka <Dodaj> koja služi za unos novih artikala. Tipka za brisanje ne postoji jer se artikli ne smiju brisati. Ako treba, mogu se deaktivirati, i kasnije ponovo aktivirati, ali brisati se ne smiju. Ispred tipke za ispravak, u svakom redu liste, nalazi se tipka <Postaviti> koja služi za [postavljanje slike](#).

## Obrazac

U obrazac se upisuju slijedeći podaci:

- **Vrsta** - odabrati da li je to roba ili je usluga.
- **SC-Šifra** - ovdje se upisuje osnovna šifra koja nema veze sa šiframa koje se koriste na kasama i vagama. Ova šifra se koristi u drugim aplikacijama. Možete ostaviti prazno, ako je ne namjeravate koristiti.
- **Šifra za vage** - ovdje se upisuje šifra za vage, odnosno redni broj na vagama. Pojavljuje se samo ako ste izabrali vrstu uređaja "Fiskalna vaga". Prihvaća se broj od 0 do 99. To je kapacitet

vage.

- **Šifra za kase** - upisujete šifru odnosno redni broj na kasama. Dozvoljena vrijednost je od 0 do 999. To je kapacitet registar blagajne.
- **Barkod** - upišite, ako ga namjeravate koristiti.
- **Kataloški broj** - upišite katalošku oznaku do 20 znakova, ako je namjeravate koristiti.
- **Naziv** - ovo je redovni (puni) naziv artikla ili usluge do 35 znakova.
- **Naziv za vage** - upisujete kratki naziv koji se koristi na vagama i može imati do 23 znaka.
- **Naziv za kase** - upisujete kratki naziv koji se ispisuje na kasama i može imati do 26 znakova.
- **Jedinica mjere** - izaberite jedinicu mjere za artikl ili uslugu.
- **PDV tarifa** - izaberite tarifnu grupu za obračun PDV-a.
- **Trošarina** - izaberite tarifnu grupu za obračun poreza na promet (trošarine).
- **Grupa** - izaberite grupu artikla ili usluge.
- **Oznake** - možete izabrati jednu ili više [oznaka](#) za robu ili uslugu.
- **Aktivan** - označite ako je artikl aktivan, odnosno u prodaji. Ako ga privremeno ne prodajete, uklonite oznaku. Isto vrijedi i za uslugu.
- **Standardna slika** - izaberite jednu od standardnih (postojećih) slika za artikl. Ako standardna slika ne postoji, možete dodati fotografiju tog artikla.
- **Cijena** - upisati cijenu za artikl ili uslugu.
- **Porez je uključen u cijenu** - označiti ako je u gore upisanoj cijeni uključen PDV.
- **Slobodan unos cijene** - označiti ako se cijena smije slobodno unositi (bez cjenika).
- **Fotografija** - ovdje možete postaviti fotografiju artikla.

From:

<https://wiki.micro-process.hr/> -

Permanent link:

<https://wiki.micro-process.hr/doku.php?id=hr:oblak:kase-art>

Last update: **21/08/2018 08:28**

