




Zaglavlje računa

U registar blagjani treba programirati podatke koji se ispisuju u zaglavlju svakog računa. Podatke koje obavezno treba ispisati su:

Naziv tvrtke
OIB: OIB tvrtke
Naziv prodajnog mjesta
Ulica i kućni broj tvrtke/prodajnog mjesta
Poštanski broj i mjesto tvrtke/prodajnog mjesta

Tipkom **[TOTAL]** ulazimo u prvi red zaglavlja.

Tipkama   biramo red zaglavlja (1-8).

Tipkama   biramo postavke pojedinačnog retka. Oznaka DA i NE označava uključivanje podebljanog (bold) ispisa teksta. (uključuje se tipkom [1], a isključuje tipkom . Odabir treba potvrditi tipkom **[TOTAL]**

From:
<https://wiki.micro-process.hr/> -

Permanent link:
https://wiki.micro-process.hr/doku.php?id=hr:erb:micra_dt:programiranje_registar_blagajne:zaglavlje

Last update: 12/11/2017 11:13

